





Write the Spanish vocabulary word below each picture. If there is a word or phrase, copy it in the space provided. Be sure to include the article for each noun.

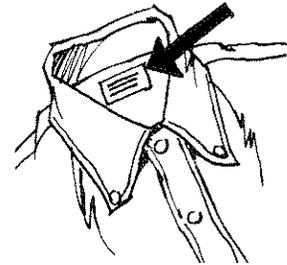


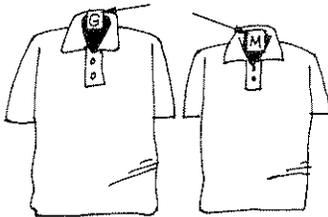



















Capítulo 2B


Vocabulary Flash Cards, Sheet 2


Write the Spanish vocabulary word below each picture. If there is a word or phrase, copy it in the space provided. Be sure to include the article for each noun.













**flojo,
floja**

_____ ,

**apretado,
apretada**

_____ ,

**vivo,
viva**

_____ ,



Write the Spanish vocabulary word below each picture. If there is a word or phrase, copy it in the space provided. Be sure to include the article for each noun.

**la
liquidación**

**tan
+
adjective**

**me/te
importa(n)**

**claro,
clara**

**de sólo
un color**

**oscuro,
oscura**

pastel

**¿De qué
está hecho,
hecha?**

**Está hecho,
hecha de...**



Capítulo 2B

Write the Spanish vocabulary word below each picture. If there is a word or phrase, copy it in the space provided. Be sure to include the article for each noun.

<p>algodón</p> <p>_____</p>	<p>cuero</p> <p>_____</p>	<p>lana</p> <p>_____</p>
<p>seda</p> <p>_____</p>	<p>tela sintética</p> <p>_____</p> <p>_____</p>	<p>alto, alta</p> <p>_____</p> <p>_____</p>
<p>bajo, baja</p> <p>_____</p> <p>_____</p>	<p>gastar</p> <p>_____</p>	<p>el precio</p> <p>_____</p> <p>_____</p>

© Pearson Education, Inc. All rights reserved.



Write the Spanish vocabulary word below each picture. If there is a word or phrase, copy it in the space provided. Be sure to include the article for each noun.

<p>escoger</p> <p>_____</p>	<p>estar de moda</p> <p>_____</p>	<p>el estilo</p> <p>_____</p>
<p>exagerado, exagerada</p> <p>_____</p>	<p>mediano, mediana</p> <p>_____</p>	<p>probarse</p> <p>_____</p>
<p>anunciar</p> <p>_____</p>	<p>encontrar</p> <p>_____</p>	<p>en realidad</p> <p>_____</p>



Write the Spanish vocabulary word below each picture. If there is a word or phrase, copy it in the space provided. Be sure to include the article for each noun.


<p>inmediatamente</p> <p>_____</p>	<p>me parece que</p> <p>_____</p>	<p>¿Qué te parece?</p> <p>_____</p>
<p>recientemente</p> <p>_____</p>	<p>el cheque de viajero</p> <p>_____</p>	<p>_____</p>
<p>_____</p>	<p>_____</p>	<p>_____</p>



Tear out this page. Write the English words on the lines. Fold the paper along the dotted line to see the correct answers so you can check your work.

- la entrada _____
- la ganga _____
- el letrero _____
- la liquidación _____
- el mercado _____
- la salida _____
- el cajero, la cajera _____
- el cheque (personal) _____
- el cheque de viajero _____
- el cupón de regalo _____
- en efectivo _____
- el precio _____
- la marca _____
- la talla _____

Fold In
↓



Capítulo 2B

Vocabulary Check, Sheet 2

Tear out this page. Write the Spanish words on the lines. Fold the paper along the dotted line to see the correct answers so you can check your work.

entrance _____

bargain _____

sign _____

sale _____

market _____

exit _____

cashier _____

(personal) check _____

traveler's check _____

gift certificate _____

cash _____

price _____

brand _____

size _____

Fold In
↓



Capítulo 2B

Tear out this page. Write the English words on the lines. Fold the paper along the dotted line to see the correct answers so you can check your work.

algodón _____

cuero _____

lana _____

seda _____

tela sintética _____

apretado, apretada _____

flojo, floja _____

mediano, mediana _____

estar de moda _____

encontrar _____

anunciar _____

escoger _____

probarse _____

Fold In
↓



Tear out this page. Write the Spanish words on the lines. Fold the paper along the dotted line to see the correct answers so you can check your work.

cotton _____

leather _____

wool _____

silk _____

synthetic fabric _____

tight _____

loose _____

medium _____

to be in fashion _____

to find _____


to announce _____

to choose _____

to try on _____

Fold In
↓

To hear a complete list of the vocabulary for this chapter, go to Disc 1, Track 4 on the Guided Practice Audio CD or go to www.phschool.com and type in the Web Code jdd-0299. Then click on **Repaso del capítulo**.



Preterite of regular verbs (p. 110)

- Use the preterite tense to talk about actions that were completed in the past. To form the preterite tense of a regular verb, add the preterite endings to the stem of the verb.
- Here are the preterite forms for the verbs **mirar** (to look), **aprender** (to learn), and **escribir** (to write):

yo	miré aprendí escribí	nosotros/nosotras	miramos aprendimos escribimos
tú	miraste aprendiste escribiste	vosotros/vosotras	mirasteis aprendisteis escribisteis
usted/él/ella	miró aprendió escribió	ustedes/ellos/ellas	miraron aprendieron escribieron

A. Write the infinitive form of the underlined verb for each sentence. Follow the model.

Modelo Yo aprendí a leer. *Infinitive:* aprender

1. Tú miraste el letrero. *Infinitive:* _____
2. Mi papá escribió un cheque. *Infinitive:* _____
3. Las chicas aprendieron mucho en la clase. *Infinitive:* _____
4. Nosotros escribimos el libro. *Infinitive:* _____

B. Choose the verb from the word bank that best completes each sentence.

miró	aprendieron	escribí	miré	aprendimos
------	-------------	---------	------	------------

1. Uds. _____ a leer en la escuela.
2. Yo no _____ la carta.
3. Carlos y yo _____ el inglés.
4. Rafael no _____ el precio de la camisa.
5. Ayer yo _____ la tele.



Preterite of regular verbs (continued)

- Note that **-ar** and **-er** verbs that have a stem change in the present tense do not have a stem change in the preterite.

Present tense: **Siempre te pruebas la camisa antes de comprarla.**

You always try the shirt on before you buy it.

Preterite tense: **Ayer no te probaste la camisa.**

Yesterday you didn't try on the shirt.

C. Complete the following paragraph by filling in each blank with the preterite form of **probar** or **encontrar** in parentheses.

La semana pasada yo fui al centro comercial, pero yo no _____
 (**encuentro / encontré**) una camiseta de mi talla porque soy grande. Mi mamá también
 buscó la camiseta ayer pero no la _____ (**encuentra / encontró**). Recientemente,
 me _____ (**pruebo / probé**) una camiseta apretada y no me gustó. Esta mañana
 nosotros _____ (**encontramos / encontraron**) una camiseta floja. ¡Qué bien, por
 fin _____ (**encuentro / encontré**) mi camiseta!

- Verbs that end in **-car**, **-gar**, and **-zar** have a spelling change in the **yo** form of the preterite.

buscar	c→qu	yo busqué
pagar	g→gu	yo pagué
almorzar	z→c	yo almorcé

D. Read the following conversation. Then, write the **yo** form of the verb in parentheses to complete each sentence.

- JUAN: ¿Buscaste una camisa nueva?
EMILIO: Sí, yo (buscar) _____ una camisa nueva.
- JUAN: ¿Pagaste la camisa en efectivo?
EMILIO: Sí, yo (pagar) _____ en efectivo.
- JUAN: ¿Almorzaste con Elena en el restaurante?
EMILIO: Sí, yo (almorzar) _____ con Elena.

© Pearson Education, Inc. All rights reserved.

**Demonstrative adjectives (p. 114)**

Demonstrative adjectives show how close something is to the speaker. Here's a chart that compares the three demonstrative adjectives:

Singular		Plural	
este/esta	this	estos/estas	these
ese/esa	that	esos/esas	those
aquel/aquella	that one over there	aquellos/aquellas	those over there

A. Write the equivalent word(s) in English for each underlined demonstrative adjective. Follow the model.

Modelo Me gustan aquellas camisas blancas. English: those over there

- Yo prefiero estas camisas rojas. English: _____
- A mí me gusta esta gorra roja. English: _____
- Yo quiero comprar esos zapatos. English: _____
- A mi madre le gusta esa blusa elegante. English: _____

B. Look at the pictures of clothing below. Then, answer the question by circling the correct demonstrative adjective for each article of clothing. The smallest article of clothing is the farthest away. Follow the model.

Modelo

—¿Qué falda prefieres?

—Prefiero (esta / **aquella**) falda.

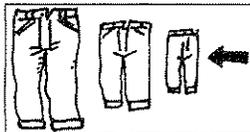
1.



—¿Qué camisa prefieres?

—Prefiero (esa / esta) camisa.


2.



—¿Qué pantalones prefieres?

—Prefiero (estos / aquellos) pantalones.

3.



—¿Qué traje prefieres?

—Prefiero (ese / este) traje.

Using adjectives as nouns (p. 116)

- When you compare two similar things, you can avoid repetition by dropping the noun and using the *article* + the *adjective* for the second thing.

¿Cuál prefieres, el vestido apretado o el flojo? *Which do you prefer, the tight dress or the loose one?*

Prefiero el flojo. *I prefer the loose one.*

A. Answer the questions using each underlined adjective as a noun. Follow the model.

Modelo —¿Pagaste el precio alto o el bajo?

—Pagué el bajo.

1. —¿Compraste la blusa clara o la oscura?

—Compré _____.

2. —¿Probaste los zapatos caros o los baratos?

—Probé _____.

3. —¿Encontraste el vestido grande o el mediano?

—Encontré _____.

4. —¿Te gustan los jeans apretados o los flojos?

—Me gustan _____.

5. —¿Quieres el número uno o el dos?

—Quiero _____.

B. Now, answer the questions using the other adjectives.

1. ¿Compraste la blusa clara o la oscura?

Compré _____.

2. ¿Probaste los zapatos caros o los baratos?

Probé _____.

3. ¿Encontraste el vestido grande o el mediano?

Encontré _____.

4. ¿Te gustan los jeans apretados o los flojos?

Me gustan _____.

5. ¿Quieres el número uno o el dos?

Quiero _____.



Presentación escrita (p. 121)

Task: You received \$200 for your birthday and have just purchased some articles of clothing. Write an e-mail to your friend describing your shopping trip.

A. Before you write the e-mail, it would be helpful to organize the information about your purchases. Fill in the table below. The first line is done for you.

¿Qué compraste?	¿Dónde...?	¿Cuánto pagaste?
1. _____ camiseta _____	_____ en el centro comercial _____	_____ \$20 _____
2. _____	_____	_____
3. _____	_____	_____

B. Answer the following questions about your shopping trip. You can look back at your answers in part A to help you.

- ¿Qué compraste?
Yo _____
- ¿Dónde compraste la ropa?
Yo _____
- ¿Cuánto pagaste?
Yo _____
- ¿Por qué compraste esta ropa?
Yo _____

C. Use the answers to the questions in parts A and B to write an e-mail to your friend below. You may use the following model.

|| *¡Hola Pedro! Yo recibí \$200 en mi cumpleaños. Yo compré ropa en el centro comercial. Compré una camiseta de algodón. Yo pagué \$20. Luego, compré una chaqueta de cuero. Pagué \$120 por la chaqueta. La chaqueta está de moda y me gusta mucho. ¿Qué te parece mi ropa? Adiós, Antonio.* ||

D. Check your e-mail for spelling, forms of the preterite, and agreement.